

Всегda.Кредит

ИНСТРУКЦИЯ ПО УСТАНОВКЕ МОДУЛЯ OPEN CART ДЛЯ ОФОРМЛЕНИЯ КРЕДИТОВ ONLINE



Версия от 31.10.2023



Подключение Партнеров и создание заявок через QR-код

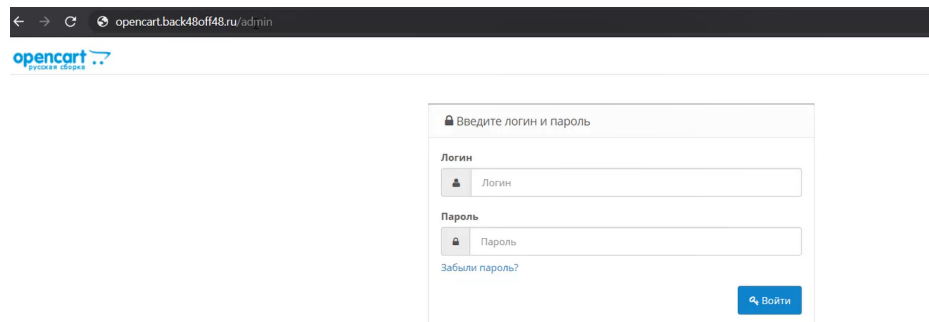
Установка и настройка модуля Open Cart	3
Оформление клиентом заказа на сайте торговой организации	7
Заполнение онлайн заявки клиентом на сайте «Всегда.Да»	10
Отображение информации по заявкам и доступные действия	13
Приложение №1 Статусы заявок в Open Cart	15

Установка и настройка модуля Open Cart

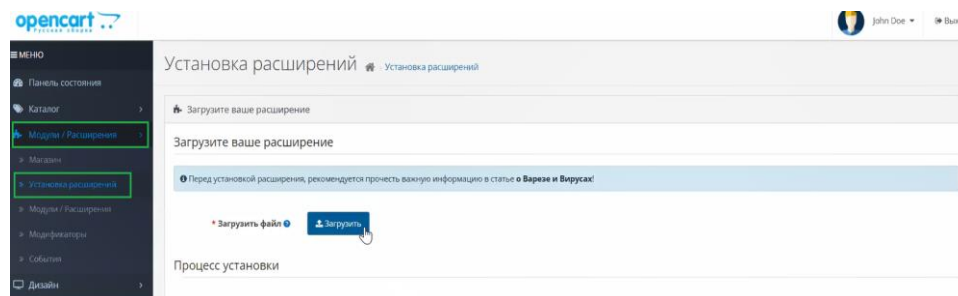
Для установки модуля необходимо зайти в административную панель вашего сайта, для этого ввести ваш сайт и в конце поставить «/admin».

Например, <https://ВАШСАЙТ/admin>.

Далее введите логин и пароль от вашего сайта.

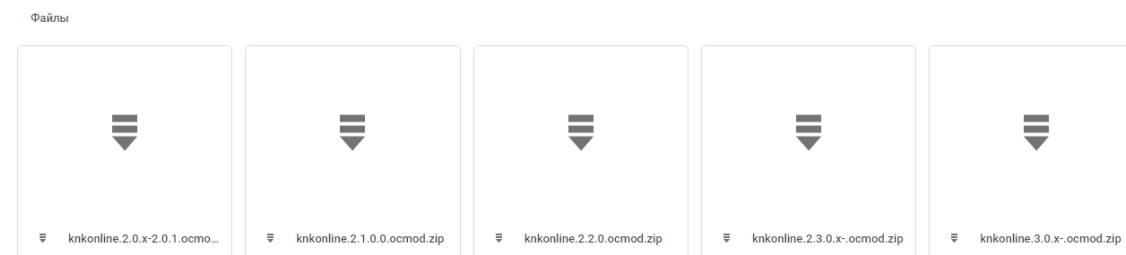


После этого вы попадаете в личный кабинет Open Card. В основном меню слева вам нужно выбрать блок «Модули/Расширение» - «Установка расширений».



Для установки модуля (файла) необходимо перейдите по ссылке: <https://docs.vsegda-da.com/legal-reference/vddpayment.ocmod.zip>, далее файл автоматически будет загружен на ваше устройство.

Обращаем внимание! название файла менять можно, но оно всегда должно заканчиваться – «.ocmod.zip».

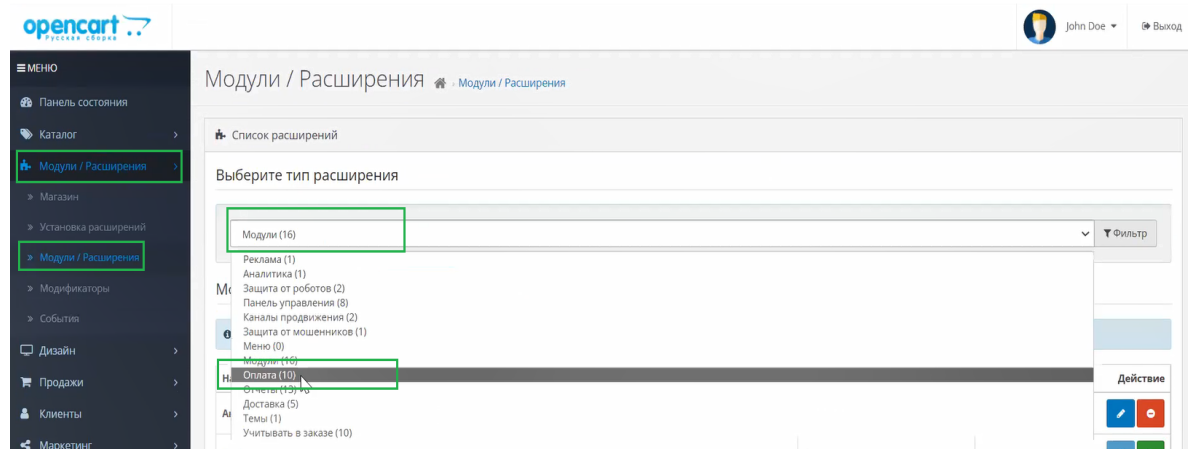
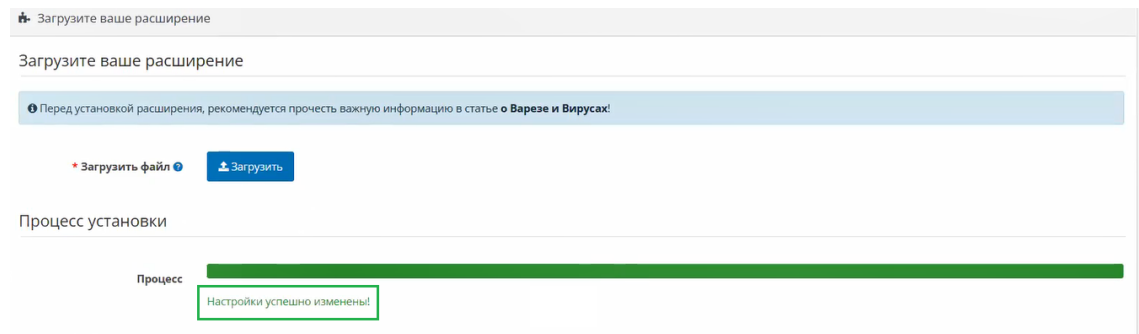
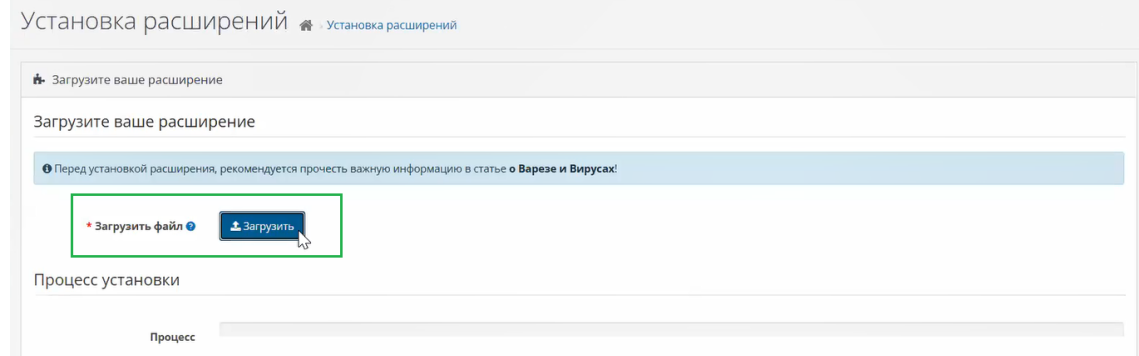


Для загрузки модуля необходимо в основном меню слева выбрать блок **«Модули/ Расширение»** - **«Установка расширений»**, нажать на кнопку **«Загрузить»**, выбрать ранее скаченный модуль и нажать **«Открыть»**.

Загрузку полученных установочных файлов необходимо загружать архивом, не распаковывая предварительно.

После этого у вас отобразиться информация, что модуль успешно установлен.












Далее необходимо зайти слева в основном меню в раздел **«Модули/ Расширение»** - **«Модули/ Расширение»**. Нажать на строку **«Модули»** и выбрать **«Оплата»**.



Всегда.Кредит

В данном списке отобразится новый способ оплаты, необходимо в столбце «**Действие**» напротив нужного способа оплаты нажать «+» для активации. Модуль будет включен.

Далее рядом нажать на кнопку «**Редактировать**».

PayPal Экспресс-платежи		Отключено	 
PayPal Pro		Отключено	 
PayPal Payments Standard		Отключено	 
Всегда.Да модуль	Всегда.Да	Отключено	  <div>Активировать</div>

В открывшемся окне нужно заполнить следующие поля:

- URL авторизация – поле будет пред заполнено, необходимо сверить/скорректировать ссылку https://authentication.vsegda-da.com/oauth/token?grant_type=client_credentials;
- URL API – поле будет пред заполнено, необходимо сверить/скорректировать ссылку <https://po-partner-api.vsegda-da.com/omay-po-partner-api/v1/applications;>
- Код ТТ – необходимо указать код вашей ТТ под которой будет осуществляться продажа онлайн кредитов. Код ТТ прописан у вас в договоре;
- Код кредитного продукта – указать категорию кредитного продукта «Кредит» и/или «Рассрочка», который будет доступен для клиента при оформлении кредита/ рассрочки, коды продуктов указаны в договоре.

Обращаем внимание! Одно из полей обязательно должно быть заполнено. Все поля отмеченные* обязательны к заполнению.

- **Логин** - указать логин, который предоставляется сотрудником Всегда.Да;
- **Пароль** - указать пароль, который предоставляется сотрудником Всегда.Да;
- **Сортировка** – показывает в каком порядке установленный модуль будет отображаться в корзине клиента. Поле можно оставить пустым, автоматически будет установлен следующий по порядку.
- **Статус** - изменить статус с «Выключено» на «Включено»;
- **Включить режим разработки** – включается только при возникновении ошибок.

После внесения всех настроек необходимо нажать на кнопку **«Сохранить»**.

Обращаем внимание! Если какие-либо данные у вас отсутствуют, то необходимо направить письмо по e-mail на адрес VOnline@vsegda-da.com, с темой письма «недостаточно данных для установки модуля Open Cart» и в теле письма указать наименование и ИНН вашей организации, а также какие данные у вас отсутствуют, в ближайшее время с вами свяжутся и сориентируют о ваших дальнейших действиях.

После внесения всех данных, необходимо нажать на кнопку **«Сохранить»** в правом верхнем углу.



✎ Редактирование

❗ Для правильной работы модуля, в поддержку VsegdaDa необходимо передать url для нотификаций - co16974.tmwweb.ru/index.php?route=extension/payment/vddpayment/alert

* URL авторизации

* URL API

* Код торговой точки

* Код кредитного продукта **Текст способа оплаты**

Варианты рассрочек или кредит (дополнительно) **Текст способа оплаты (дополнительно)**

* Логин

* Пароль

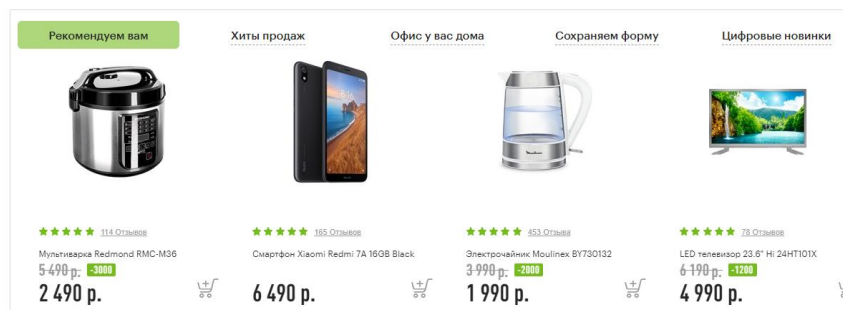
Сортировка

Статус

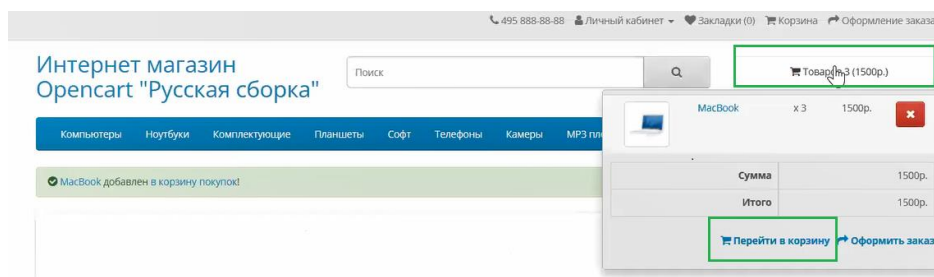
Включить режим разработки

Оформление клиентом заказа на сайте торговой организации

После вышеперечисленных действий вам необходимо проверить информацию появления нового способа оплаты в кредит. Для этого зайдите на ваш сайт и добавьте в корзину товар/ы стоимостью более 1500р.



Далее нажмите на корзину. В корзине есть возможность просмотреть товары, добавленные в корзину нажав на кнопку «Перейти в корзину», либо сразу перейти к оформлению заказа, нажав на кнопку «Оформить заказ».



Если клиент ранее был зарегистрирован на сайте, то ему необходимо нажать на кнопку «Регистрация», далее казать свой mail, пароль и нажать на кнопку «Войти».

Если клиент ранее не был зарегистрирован на сайте, то присутствует возможность продолжить оформление заказа без регистрации. Для этого необходимо проставить отметку напротив блока «Оформить без регистрации» и нажать на кнопку «Продолжить».

Оформление заказа

Шаг 1: Способ оформления заказа

Новый покупатель

Варианты Оформления заказа

☒ Регистрация

☐ Оформить заказ без регистрации

Создание учетной записи поможет делать покупки быстрее и удобнее, а так же получать скидки как постоянный покупатель.

[Продолжить](#)

Зарегистрированный пользователь

Я совершал здесь покупки ранее и регистрировался

E-Mail

Пароль

Забыли пароль?

[Войти](#)

Шаг 2: Профиль & Платежная информация

Шаг 3: Способ оплаты

Шаг 4: Подтверждение заказа

Далее нужно заполнить форму заказа товара в соответствии с формой на вашем сайте и нажимает «Продолжить».

Шаг 2: Платежная информация ▾

Личные данные

* Имя
Тест

* Фамилия
Смсовый

* E-Mail
function.best@gmail.com

* Телефон
89000000000

Адрес

Компания
Компания

* Адрес
Москва

Адрес 2
Адрес 2

* Город
Тест

* Индекс
12121212

* Страна
Российская Федерация ▾

* Регион / Область
Московская область ▾

Продолжить

Выбрать способ оплаты «Кредит онлайн/ Рассрочка онлайн».

Проставить галочку в поле «Я прочитал Условия соглашения и согласен с условиями безопасности и обработки персональных данных» и нажимает на кнопку «Продолжить».

Оформление заказа

Шаг 1: Способ оформления заказа ▾

Шаг 2: Платежная информация ▾

Шаг 3: Способ оплаты ▾

Выберите способ оплаты для данного заказа

☐ Кредит онлайн

☒ Рассрочка онлайн

Вы можете добавить комментарий к своему заказу

Я прочитал Условия соглашения и согласен с условиями безопасности и обработки персональных данных ☒

Продолжить

Откроется форма для заполнения обязательных полей (Фамилия и Имя клиента) и необязательных полей, которые передают в кредитный брокер «Всегда.Да». После заполнения нажмите на кнопку «Подтверждение заказа».

После заполнения и отправки формы, будет редирект на страницу с информацией, откуда будет еще 1 редирект на страницу - vsegda-da.com для дальнейшего заполнения.

Если второго редиректа не произошло (а это может быть связано с настройками безопасности браузера), то можно осуществить переход вручную по ссылке из текста

Так же, на той же странице можно перейти на страницу с информацией о статусе заявки.

Шаг 4: Подтверждение заказа ▾

Название товара	Модель	Количество	Цена	Итого
MacBook	Product 16	3	500р.	1500р.
			Сумма:	1500р.
			Итого:	1500р.

Информация о заемщике

* Фамилия

* Имя

Отчество

Эл. почта Телефон

[Подтверждение заказа](#)

Интернет магазин
Opencart "Русская сборка"

Поиск

Товаров 0 (0р.)

Компьютеры Ноутбуки Комплектующие Планшеты Софт Телефоны Камеры MP3 плееры

Главная Корзина Оформить заказ

Ваш заказ сформирован!

❗ Если не произошло автоматического редиректа, то для заполнения формы, перейдите по [ссылке](#)

❗ Статус Вашего заказа будет доступен по [ссылке](#) после заполнения формы на сайте - <https://vsegda-da.com>

[Продолжить](#)

Заполнение онлайн заявки клиентом на сайте «Всегда.Да»

Далее клиент переходит на сайт «Всегда.Да», для заполнения анкеты на кредит.

В первом блоке анкеты клиент должен указать следующие параметры:

- Срок кредита (если применимо);
- ФИО; Обратите внимание! Если у клиента нет отчества, необходимо проставить галочку в чек-боксе «Нет отчества»;
- Серия и номер паспорта;
- Ежемесячный доход.

Если клиент не указывал «Мобильный телефон» и «Mail» при оформлении заказа на сайте партнёра, то эти поля будут отображены для заполнения.

После заполнения полей анкеты клиенту необходимо предоставить согласие с информацией:

- Согласие на обработку ПД и получение информации из БКИ;
- Правила использования ПЭП;
- Получение сервисных и маркетинговых коммуникаций;
- Дополнительные услуги (если применимо).

Кредит
Всегда.

25 000 Р

Ваша онлайн-заявка

Срок кредитования

мес 7 мес 8 мес 9 мес 10 мес 11 мес 12 мес 18 мес

Платеж в месяц от 2 353 Р

Заполните анкету

Это позволит отправить заявку в банки

Фамилия

Имя

Отчество

☐ Нет отчества

Серия и номер паспорта

Ваш доход в месяц

Продолжить

☐ Даю согласие на обработку персональных данных, получение информации из бюро кредитных историй, сервисных и маркетинговых коммуникаций, смс-информирования, продуктов дополнительной защиты заемщика; принимаю правила использования простой электронной подписи (ПЭП).

Подробнее

Отправим заявку в эти банки

☐ Даю согласие на обработку персональных данных, получение информации из бюро кредитных историй, сервисных и маркетинговых коммуникаций, смс-информирования, продуктов дополнительной защиты заемщика; принимаю правила использования простой электронной подписи (ПЭП).

Подробнее

Отправим заявку в эти банки

Для ознакомления с документами и отключения/сохранения дополнительных услуг нужно нажать **«Подробнее»**.

В открывшейся форме клиент, проставляет/ снимает галочки в чек-боксах, может управлять своими согласиями, после чего нажимает кнопку **«Продолжить»**.

Важно! Без согласия на обработку ПД и БКИ, а также правила использования ПЭП кнопка **«Продолжить»** будет неактивна.

На номер телефона клиента поступит смс-код, который необходимо ввести в открывшуюся форму. При вводе данного кода клиент подтверждает свое согласие на принятие правил использования ПЭП, а также на обработку персональных данных и получение информации из БКИ.

Если клиент **базовый**, то он автоматически перейдет на блок «Выбор банка».

Если клиент **небазовый**, то откроются дополнительные поля для заполнения такие как:

- Дата рождения;
- Место рождения;
- Дата выдачи паспорта;
- Код подразделения;
- Кем выдан паспорт;
- Адрес регистрации;

☒ Дано согласие на обработку персональных данных, получение информации из бюро кредитных историй, сервисных и маркетинговых коммуникаций, sms-информирования, продуктов дополнительной защиты заемщика; принимаю правила использования простой электронной подписи (ПЭП).

☒ Дано согласие на обработку персональных данных и получение информации из бюро кредитных историй.

☒ Принимаю правила использования простой электронной подписи (ПЭП). ПЭП позволяет вам подписывать документы вводом кода из SMS.

☐ Дано согласие на получение сервисных и маркетинговых коммуникаций.

☐ SMS-информирование: Как не переплатить за кредит? Будем сообщать платежи и платежи вен услуг SMS-информирования. от 99 ₽

☐ Страхование жизни и здоровья: Финансовая помощь при наступлении несчастного случая. от 1803 ₽

☐ Страхование от потери работы: Программа выплат при потере работы поможет сохранить привычный уровень жизни. от 1803 ₽

Условия страхования могут различаться для разных банков и будут точно рассчитаны после подтверждения заявки.

[Продолжить](#)

Отправил заявку в эти банки

[← Вернуться к решениям банков](#)

Подтвердите вашу личность

Введите код из SMS, отправленного на номер +7 (927) 489-23-90

[Отправить код повторно](#)

[Продолжить](#)

Паспортные данные

Банки просят ответить на дополнительные вопросы, чтобы увеличить вероятность одобрения.

Дата рождения

Место рождения

Дата выдачи паспорта Код подразделения

Кем выдан

Адрес регистрации

Выберите адрес из списка или добавьте вручную

☐ Частный дом

Дополнительные сведения

Вид деятельности

[Продолжить](#)

При заполнении поля «Адрес регистрации» необходимо ввести: город, улицу, дом, при наличии строение/ корпус/ номер квартиры, и выбрать найденный адрес из выпадающего списка.


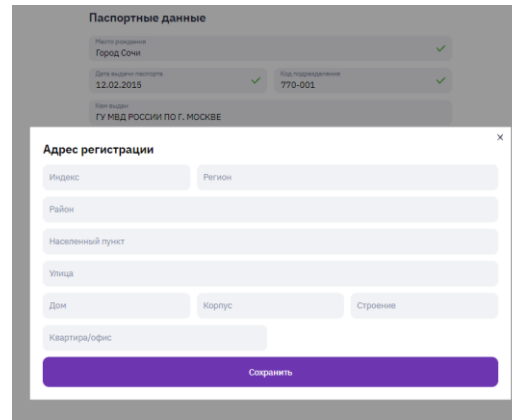
Если адрес не найден, нужно ввести его вручную, вызвав всплывающее окно, нажав на кнопку «Добавить вручную». В открывшемся окне заполнить все поля и нажать «**Сохранить**».

Если клиент проживает в частном доме, необходимо проставить галочку в чек-боксе «**Частный дом**».

- Вид деятельности выбрать из выпадающего списка.

Далее нажать на кнопку «**Продолжить**», заявка уйдет на рассмотрение в банки.

Далее клиент увидит статусы по банкам и возможность подписания договора. Для перехода к подписанию нажать «**Выбрать предложение**».



Договор вступит в силу только после получения вами товара.

Отказали



Затем, выбрав доступное предложение, клиент сможет подписать договор по смс (если оно будет доступно) или приехать в торговую точку для дооформления.

Поздравляем, кредитный договор подписан

Подписанные документы высланы на указанный в договоре адрес электронной почты.

В ближайшее время магазин сообщит вам о готовности заказа.



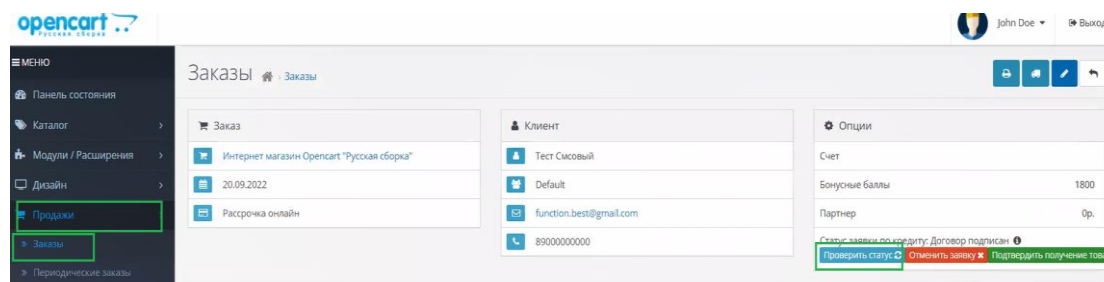
Отображение информации по заявкам и доступные действия

После оформления заказа и отправки заявки на кредит вы сможете отслеживать статус¹ по кредиту в личном кабинете **Open Cart** перейдя в основном меню слева в блок «Продажи»-«Заказы».

После выдачи товара, необходимо кликнуть **«Подтвердить получение товара»** для того, чтобы денежные средства были перечислены в вашу организацию.

Также присутствует возможность **аннулировать** заявку до подписания, для этого необходимо нажать на кнопку «Отменить заявку».

Также информация о статусе заявки отображена в **личном кабинете партнера «Всегда.Да»** по ссылке <https://cabinet.vsegda-da.com/>.



Реестр заявок

Номер заказа Поиск

01.05.2021 - 05.05.2021 Все организации Все банки Показать Сбросить фильтр

Только Online Все статусы

Для корректной и оперативной работы системы, выберите временной диапазон в 1 месяц

[Скачать файл .CSV](#) [Скачать файл .XLSX](#)

¹ Описание статусов по заявкам доступно в [Приложении 1](#)

Для просмотра информации необходимо зайти на вкладку «Реестр заявок» и указать необходимые данные для поиска заявок, такие как:

- Номер заказа;
- ФИО клиента;
- Номер кредитного договора.

С помощью фильтров можно указать период, за который будет выводиться информация, торговые организации (если их несколько), просмотр информации по всем или конкретному Банку, online или offline заявки, а также по статусу заявок.

Для любой заявки до подписания доступно «**Аннулирование**», для этого необходимо раскрыть заявку, кликнув на «+» и нажать на кнопку «**Аннулировать**».

Также отображена ссылка для дооформления данной заявки, которую можно предоставить клиенту при необходимости.

ФИО клиента	№ заказа	№ заявки	№ договора	Статус заявки по банку	
Сазонов Евгений Георгиевич	781342200	1-00610719			Черновик
Дата и время	Адрес ТТ				
05.05.2021 12:08	Проспект Ленина 32 1				
Канал заявки	Статус оплаты КД	Сумма товара			
Online		31289 Р			
Название кредитной программы	Название кредитной программы в спецификации				
Действия					
Аннулировать					
Ссылка на дооформление заявки					
application.vsegda-da.com/order/d5b08753-e639-4...	Скопировать				

Если клиент выбрал бесконтактный способ оплаты кредита с помощью смс подписания или заказал самовывоз, то раскрыв заявку, у вас отобразится информация о **подтверждении** выдачи товара.

Для того чтобы **денежные средства** поступили за данный товар в торговую организацию, после выдачи товара необходимо нажать на кнопку «**Товар выдан**».

Далее подтвердить выдачу товара, нажав «**Да**».

ФИО клиента	№ заказа	№ заявки	№ договора	Статус заявки по банку	
Иванов Иван Иванович	0123456789	1-00639056	10248601	ООО МФК "Эйрлайнс"	Подписание
Дата и время	Адрес ТТ				
04.05.2021 16:31					
Канал заявки	Статус оплаты КД	Сумма товара			
Online		20000 Р			
Название кредитной программы	Название кредитной программы в спецификации				
Рассрочка Kviku online					
Действия					
Товар выдан					

Подтверждение выдачи



Вы уверены, что данный товар действительно был выдан?

[Отменить](#)

[Да](#)

Приложение №1 Статусы заявок в Open Cart

Название статуса	Описание статуса
REJECTED	Отказ банка
WAIT_APPROVE	Заявка на рассмотрении
NEED_PASS_DATA	Требуется паспортные данные
APPROVED	Заявка одобрена
SHOP_APPROVED	Заявка одобрена (статус автоматически и присваивается Банком после получения APPROVED)
NEED_MORE_DATA	Требуется больше данных. Необходимо заполнить полную заявку
CANCELED	Заявка аннулирована
FINALLY_APPROVED	Заявка окончательно одобрена
SIGNED	Договор подписан
ACTIVE	Договор стал действующим
ERROR	Ошибка